



Desking, Tables, Storage



LC-TH-020-02

تلفن دفتر مرکزی: ۰۲۱- ۸۲۷۵۰

فکس دفتر مرکزی: ۰۲۱- ۸۸۸۷۹۲۹۲

تلفن کارخانه: ۰۲۱- ۵۶۴۱۸۲۳۴-۹

www.nilper.ir | info@nilper.ir

[nilper.furniture](https://www.instagram.com/nilper.furniture)



معرفی و تاریخچه

شروع فعالیت نیلپر با ورود رایانه به صورت گسترده و به تبع آن، تجهیزات جانبی از جمله صندلی ویژه رایانه در سال ۱۳۷۱ آغاز شد. بازار در حال گسترش رایانه، توانایی های فنی از جمله قالب سازی و شمش اقتصادی، بنیانگذار نیلپر را بر آن داشت تا به سمت تولید این نوع صندلی گام بردارد. فعالیت تولیدی نیلپر با ساخت و مونتاژ قطعات صندلی در کارگاهی با مساحت حدود ۱۲۰ متر مربع، در خیابان فلسطین شکل گرفت. این فرآیند، یعنی از زمانی که صندلی نمونه خریداری شد، تا آغاز تولید، ۲ سال (۱۳۷۳-۱۳۷۱) به طول انجامید. در سال ۱۳۷۳ شرکت نیلپر که نام آن به معنای نیلوفر است به صورت رسمی به ثبت رسید.

بعد از مدتی، به علت رونق فعالیت و نیز محدود بودن فضا، کارگاه به مکانی با مساحت ۲۵۰ متر در سه راه آذری منتقل شد. پس از حدود یک سال تولید در کارگاه آذری، زمینی به مساحت ۱۲۰۰ متر در چهاردانگه خریداری شد و کار ادامه یافت. اقبال فراوان بازار به محصولات نیلپر و نیاز به بالا بردن ظرفیت، نشان دهنده درک و پیش بینی درست مدیریت در سال ۱۳۷۱ از نیاز آینده بازار بود. تا سال ۱۳۸۰ فعالیت نیلپر بیشتر به صورت سنتی انجام می شد و مدیریت مجموعه عمدتاً با خود سهام داران نیلپر بود. بالا بودن ظرفیت تولید و مسائل پیش آمده در آن زمان، این امر را مبرهن ساخت که به منظور حفظ و ارتقاء جایگاه نیلپر، نیاز به مدیریت علمی و مدرن در مجموعه ضروری است. با توجه به رویکرد همیشگی نیلپر که ارتقاء سطح کیفی و کمی محصولات در سرلوحه برنامه های خود قرار دارد، این امر در اوایل سال ۱۳۸۱ پایه گذاری شد.

به منظور توسعه فعالیت ها و حرکت به سمت تولید صنعتی، سازماندهی جدیدی در نیلپر صورت گرفت. این سازماندهی، تحقق دیدگاه توسعه ای که مد نظر مجموعه بود را امکان پذیر می کرد. برای این منظور، واحدهای جدیدی از جمله طراحی و مهندسی صنایع، شکل گرفتند. در سال ۱۳۸۱ عمده تمرکز شرکت نیلپر بر روی اصلاح و توسعه سیستم ها بود. از سال ۱۳۸۱ به بعد، به تدریج این شرکت، آموزش های وسیعی را در موضوعات مختلف، آغاز کرد. با پشت سر گذاشتن این آموزش ها، از سال ۱۳۸۲، نیلپر به دانش مدیریت استراتژیک احاطه یافت و واحدهای شرکت، استراتژی های مشخص و مدونی را به کار بردند. به تدریج در آن سال، محل تولید با کمک و هم فکری مشاورین، تغییر یافت و کارخانه وسیع و مجهزی در شهرک بهارستان، تاسیس شد. به این ترتیب، از یک مکان حدوداً دو هزار متری، به کارخانه ای با وسعت ۳۶ هزار متر با حدود پنج هزار متر سوله، نقل مکان شد. در کلیه امور مرتبط به این انتقال، اعم از مکان یابی و تأسیس کارخانه، اصول علمی مورد تأکید مشاوران در نظر گرفته شد.

شرکت نیلپر هم اکنون تنها شرکت تولید کننده صندلی در ایران است که درصد بسیار زیادی از قطعات اولیه را در داخل مجموعه شرکت تولید می کند. هدف اصلی این سرمایه گذاری گسترده، افزایش کیفیت محصول، ارتقاء توانایی طراحی و کاهش قیمت تمام شده با رویکرد جلب رضایت بیشتر مشتریان است. تفاوت های اصلی شرکت نیلپر و سایر رقبا را می توان در قالب موارد زیر بیان نمود:

- رویکرد نیلپر جهت تأمین نیاز بازار تولید به صورت صنعتی و با بهره گیری از تجهیزات مدرن بوده و در تمامی ارکان سازمان، رویکرد تولید صنعتی مورد نظر قرار گرفته است.
- جلب رضایت مشتریان و افزایش میزان رضایت مندی آن ها با افزایش کیفیت محصول و ارائه خدمات پس از فروش مطلوب به کلیه مصرف کنندگان همواره یکی از آرمان های شرکت نیلپر است.
- افزایش کیفیت و راحتی محصولات فعلی با بهره گیری از نظرات ارزشمند مشتریان و مشاورین زنده به عنوان یکی از فعالیت های اصلی واحد طراحی نیلپر در نظر گرفته شده است.
- برقراری سیستم جامع طراحی محصول با رویکردی دانش محور و در نظر گرفتن کلیه الزامات مورد نیاز کاربران که به برتری چشمگیر کیفیت کاربری محصولات نیلپر منجر شده است.
- گسترش بازار محصولات از صندلی اداری به بازارهای آموزشی، خانگی، رستورانی و ارائه محصولات در بازار مبل خانگی از دیگر امتیازات این شرکت است.
- و در نهایت استقرار سیستم جامع مدیریت استراتژیک و پایبندی به اجرای کامل آن در جهت استمرار نظام جامع مدیریت در کلیه ارکان سازمان، این شرکت را متمایز می کند.





میز مدیریتی

Page 4 - 7 MANAGERIAL



میز کارشناسی

Page 8 - 13 EXECUTIVE



میز کارمندی

Page 14 - 21 TASK



میز کنفرانس

Page 22 - 29 .. CONFERENCE



کمد، فایل ، کردنزا

Page 30 - 35 STORAGE



میز تحریر

Page 36 - 37 DESK





چیدمان های پیشنهادی

SUGGESTED LAYOUTS

ست مدیریتی

Page 40 - 41 MANAGERIAL SET

ست کارشناسی

Page 42 - 44 EXECUTIVE SET

ست کارمندی


Page 45 - 46 OPERATIVE SET

ابعاد

Page 47 - 52 DIMENSIONS

ODM 965S •
ODD 865S •

میز مدیریتی ◀◀◀



ODM 965S

میز مدیریتی ◀◀◀

- میز مدیریتی از جنس MDF در دو طول مختلف
- دارای سه عدد کشو با ریل آرام بند و دستگیره های آلومینیومی
- کشوی بالایی دارای قفل کلید دار
- دارای کمد با در ریلی و قابلیت قرارگیری کیس رایانه
- مجهز به دریچه ویژه عبور سیم آلومینیومی
- * قابلیت سفارش با مدیا باکس
- * قابلیت سفارش کشو با کفی پارچه جیر مشکی



دستگیره آلومینیومی مشکی



مدیا باکس



کف جیر



صفحات دو رنگ




دریچه عبور سیم



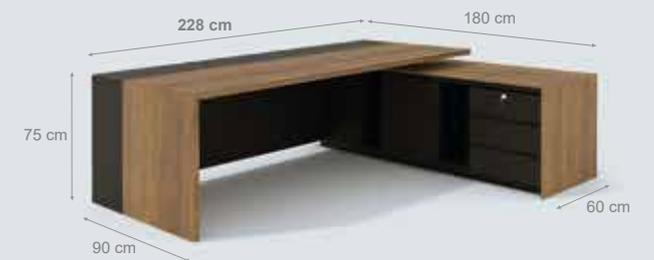
کمد جای کیس

موارد * دار به صورت آپشن قابل سفارش و نصب بر روی میزها هستند

کلید مدل ها قابلیت سفارش در جهت چپ یا راست را دارند



ODD 865S



ODM 965S



ODD 865S

- ODE 465S •
- ODE 665S •
- ODE 865S •
- ODE 465D •
- ODE 665D •
- ODE 865D •

میز کارشناسی ◀◀◀



ODE 665S

میز کارشناسی ◀◀◀

- میز کارشناسی از جنس MDF در دو مدل و سه طول مختلف
- دارای سه عدد کشو با دستگیره های آلومینیومی
- کشوی بالایی دارای قفل کلید دار
- دارای کمد با در ریلی و قابلیت قرارگیری کیس رایانه
- دارای دریچه ویژه عبور سیم پلاستیکی
- قابلیت سفارش بصورت دو رنگ

کلید مدل ها قابلیت سفارش در جهت چپ یا راست را دارند



دستگیره آلومینیومی مشکی



کمد جای کیس



صفحات دو رنگ



دریچه عبور سیم



ODE 465S



ODE 665S



ODE 865S




ODE 465D



ODE 665D




ODE 865D



ODE 865S

EXECUTIVE



ODE 465D

- ODT 665BC •
- ODT 465BC •
- ODT 265C •
- ODT 165C •
- ODT 165B •
- ODT 265B •
- ODT 465B •
- ODT 665B •

میز کارمندی ◀◀◀

TASK



ODT 665BC

میز کارمندی ◀◀◀

- میز کارمندی از جنس MDF در مدل و ابعاد متنوع
- دارای دریچه ویژه عبور سیم پلاستیکی
- قابلیت سفارش بصورت دو رنگ

کلیه مدل ها قابلیت سفارش در جهت چپ یا راست را دارند



— دستگیره مشکی —



— صفحات دو رنگ —



— دریچه عبور سیم —



ODT 265B



ODT 665B



ODT 265C



ODT 665BC



ODT 165B



ODT 465B



ODT 165C



ODT 465BC



ODT 265C

TASK



ODT 665B

- میز کارمندی ساده از جنس MDF قابل سفارش در پنج طول مختلف
- قابلیت سفارش بصورت دو رنگ
- قابلیت قرارگیری ترکیبی در کنار هم جهت ایجاد میزهای کنفرانس بزرگ



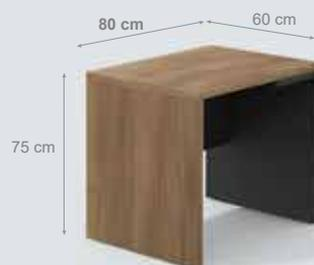
ODT 265X



ODT 465X



ODT 665X



ODT 865X



ODT 165X



ODT 665X

- ODC 665M
- ODC 465M
- ODC 665S
- ODC 465S
- ODC 165 S
- ODC 265 S
- ODC 265 M

◀◀◀ میز کنفرانسی



ODC 665M



◀◀◀ میز کنفرانسی

- میز کنفرانسی از جنس MDF قابل سفارش در ۲ طول مختلف
- قابل سفارش با پایه فلزی با رنگ طوسی و پایه MDF
- دارای مدل نیم دایره پایه فلزی برای اتصال به میزهای کارشناسی
- دارای مدل ربع دایره ای (پایه فلزی - پایه MDF) جهت ترکیب با میزهای ساده برای ایجاد میزهای کنفرانس بزرگ
- قابلیت سفارش بصورت دو رنگ

CONFERENCE

میز کناری MDF پایه فلزی



ODC 165S

میز کنفرانسی پایه فلزی



ODC 665S

میز کنفرانسی پایه MDF



ODC 665M




ODC 265S



ODC 465S



ODC 465M



ODT 465X , ODC 265S

CONFERENCE



ODC 165S



ODC 265M



ODT 465X

• قابلیت قرار گیری ترکیبی کنار هم جهت ایجاد میزهای کنفرانس بزرگ مطابق تصویر زیر را دارند

• مدل های

ODT 165X

ODT 265X

ODT 465X

ODT 665X

ODC 265M



CONFERENCE



ODT 465X , ODC 265M

- ODA 865
- ODF 465
- ODF 365
- ODF 265
- ODW 865M
- ODW 865G
- ODW 765M
- ODW 765G

◀◀◀ کمد، کردنزا و فایل



ODA 865

◀◀◀ کمد، کردنزا و فایل

- کمد، فایل و کردنزا از جنس MDF
- فایل در دو مدل سه کشویی و دو کشویی که کشوی پایینی برای قرار گیری پرونده بکار می رود
- فایل عمودی چهار کشو برای قرار دهی پرونده
- کردنزا با چهار کمد در دو اندازه و دو عدد کشو با ریل های مخفی و یا ساچمه ای
- کمد عمودی در دو مدل قابل سفارش با درهای MDF یا شیشه
- کمد های بالایی دارای قفل فشاری و کمد پایینی با قفل کلید دار



ODW 865M



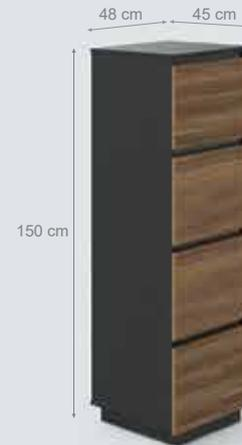
ODW 865G



ODW 765M



ODW 765G



ODF 465



ODF 265



ODF 365



ODA 865



ODW 865M



ODA 865

STORAGE



ODW 865G.ODW 765G.ODW 765M

ODP 265 •

میز تحریر ◀◀◀

◀◀◀ میز تحریر

- دارای دو کشو جهت قرار گیری وسایل و کتاب ها
- کشوی بالایی دارای قفل کلید دار



ODP 265



- Managerial Set •
- Executive Set •
- Operative Set •
- Conference Set •

چیدمان های پیشنهادی ◀◀◀





OCM 925i



CHS 476



ODW 765M
Page 32



ODW 765G
Page 32



ODW 865G
Page 32



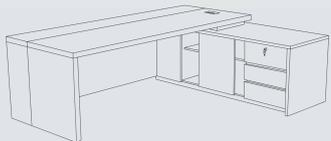
ODC 465M
Page 25



ODA 865
Page 33



Managerial Set



ODM 965S
Page 5




OCM 825




OCC 825



CHS 476



OSS 878N2



FOC 578



OSS 878N1



ODC 665M
Page 25



ODA 865
Page 33

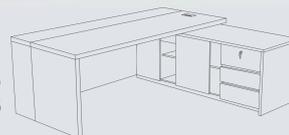


Managerial Set

OCM 969




ODD 865S
Page 5



OCC 769





OSS 776N2



CHS 476



OSS 776N1



ODE 665L
Page 16



OCM 850



ODW 765M
Page 32




Executive Set

FOS 378



FOC 578



OCC 450



ODC 465M
Page 25





ODW 865G
Page 32



Executive Set

OCT 666P



ODE 865S
Page 11





ODW 765M
Page 32



ODE 665D
Page 17



Executive Set

OCT 750





ODF 465
Page 33



ODW 765M
Page 32



Operative Set

ODT 665BC
Page 17



OCT 666P





ODW 865G
Page 32



Operative Set

OCT 450

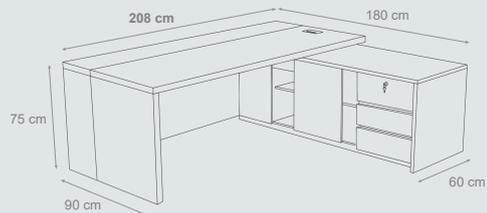


ODT 265C
Page 17



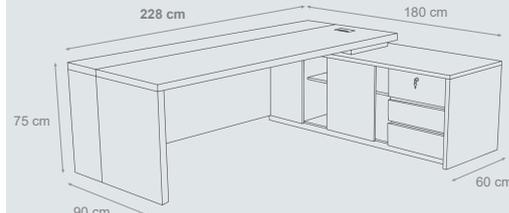
DIMENSIONS

ابعاد



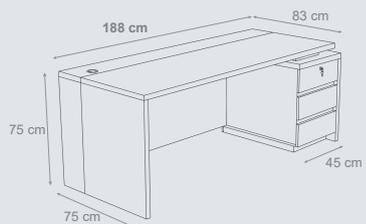
MANAGERIAL

ODD 865S



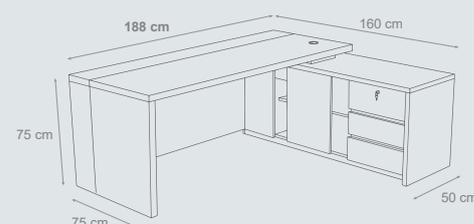
MANAGERIAL

ODM 965S



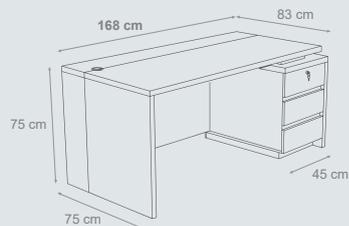
EXECUTIVE

ODE 865D



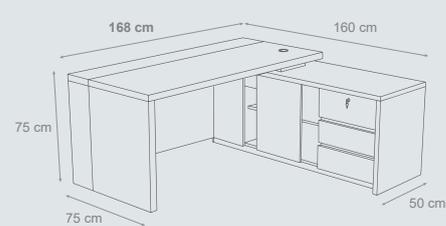
EXECUTIVE

ODE 865S



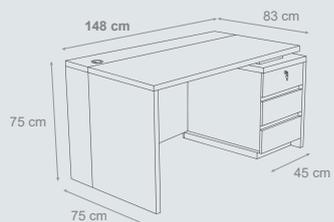
EXECUTIVE

ODE 665D



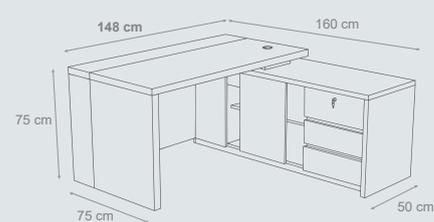
EXECUTIVE

ODE 665S



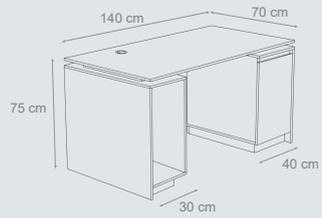
EXECUTIVE

ODE 465D



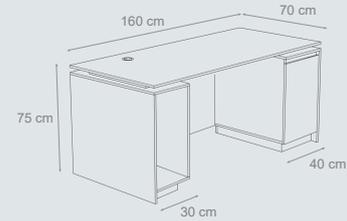
EXECUTIVE

ODE 465S



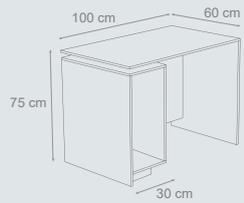
TASK

ODT 465BC



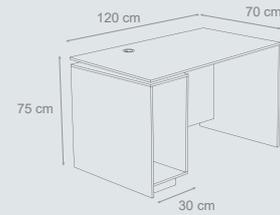
TASK

ODT 665BC



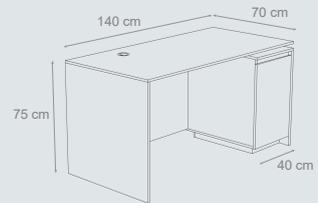
TASK

ODT 165C



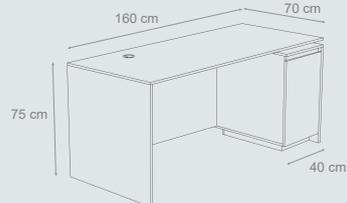
TASK

ODT 265C



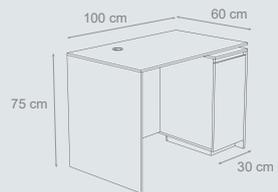
TASK

ODT 465B



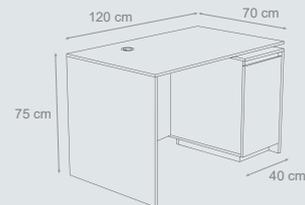
TASK

ODT 665B



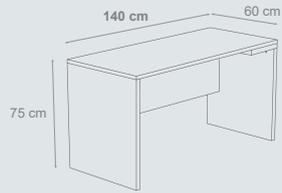
TASK

ODT 165B



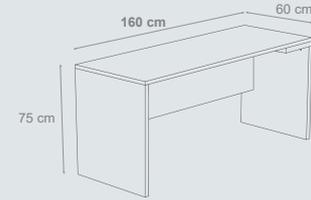
TASK

ODT 265B



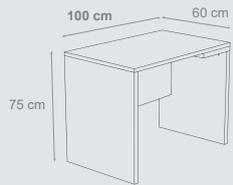
TASK

ODT 465X



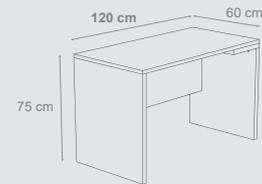
TASK

ODT 665X



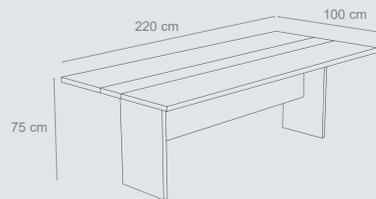
TASK

ODT 165X



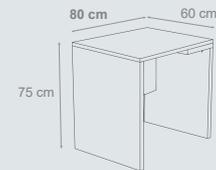
TASK

ODT 265X



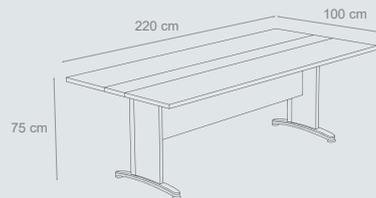
CONFERENCE

ODC 665M



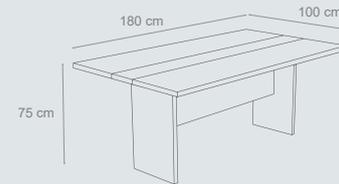
TASK

ODT 865X



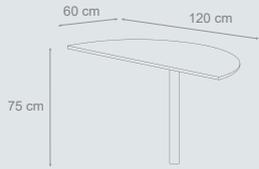
CONFERENCE

ODC 665S



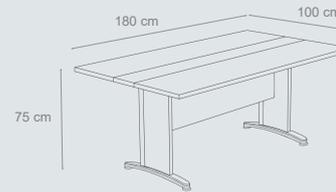
CONFERENCE

ODC 465M



CONFERENCE

ODC 165S



CONFERENCE

ODC 465S



STORAGE

ODW 765G



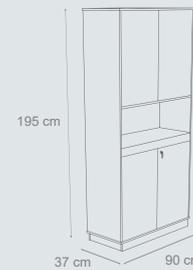
CONFERENCE

ODC 265S



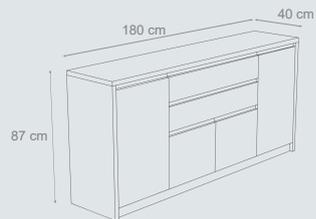
STORAGE

ODW 865G



STORAGE

ODW 765M



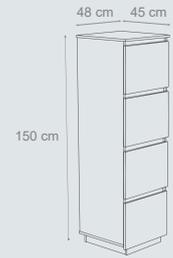
STORAGE

ODA 865



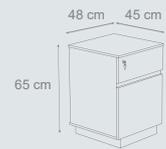
STORAGE

ODW 865M



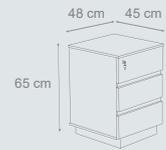
STORAGE

ODF 465



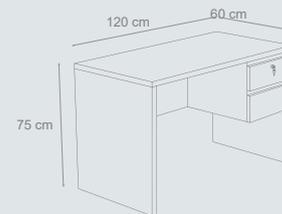
STORAGE

ODF 265



STORAGE

ODF 365



DESK

ODP 265